

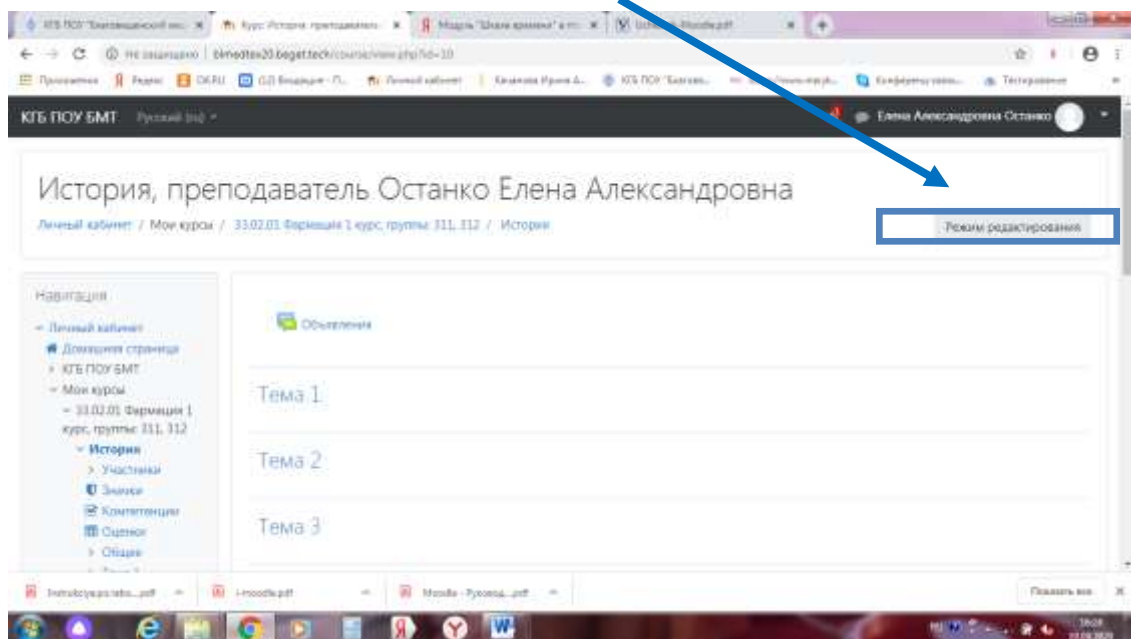
РЕЖИМ РЕДАКТИРОВАНИЯ

РЕЖИМ РЕДАКТИРОВАНИЯ

Пользователям, у которых есть права редактировать и изменять материалы курса (администратору, создателю курса, преподавателю с правом редактирования) доступна кнопка

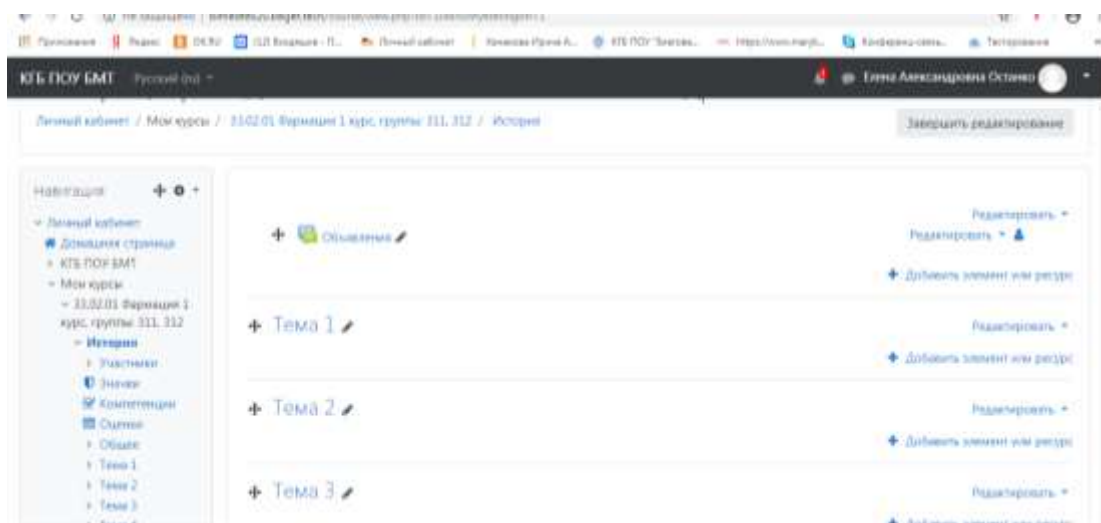
Режим редактирования

1. В БЛОКЕ навигация выберите Мои курсы и доступную дисциплину
2. В правом верхнем углу появится кнопка



При нажатии на кнопку «Режим редактирования» меняется интерфейс, в каждом блоке у объектов, которые можно редактировать, появляются кнопки инструментов, позволяющих изменять содержание и вид этого объекта (блока, ресурса, элемента курса, темы и т.д.).

В режим редактирования можно перейти и с помощью пункта меню Редактировать настройки в блоке «Управление курсом».

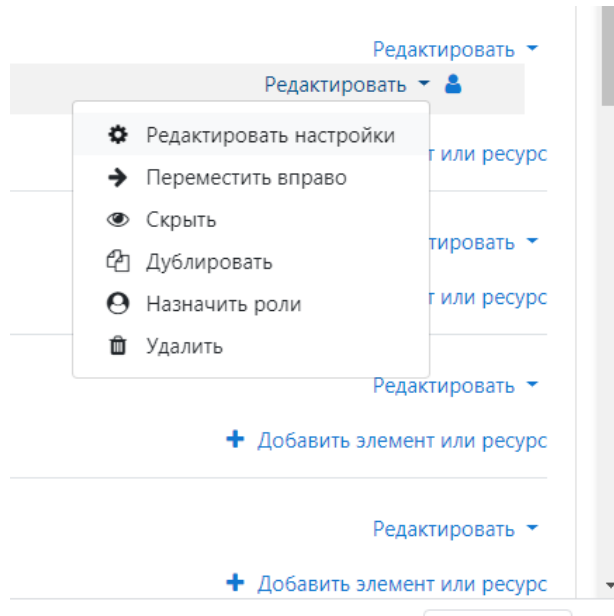


РЕЖИМ РЕДАКТИРОВАНИЯ

Закреть режим редактирования можно нажатием на кнопку

Завершить редактирование

НАЗНАЧЕНИЕ КАЖДОЙ КНОПКИ



Изменить название, редактировать название темы.